

Cassa Edile Torino



Controllo della congruità
Tavola rotonda
Associazione Nazionale
Consulenti Tributarî
Torino, 4 maggio 2022

Norme che regolano la congruità

Accordo nazionale 10 settembre 2020 a seguito del CCNL 18.7.2018;

DL N. 77/2021 – Governance del Piano Nazionale di Ripresa e Resilienza – art. 49 c.3 lett. b) sulla disciplina del subappalto pubblico;

Decreto Ministero del Lavoro n. 143 del 25.6.2021 in applicazione del disposto dell'art. 8 c. 10bis del DL 76/2020 il quale rinvia in gran parte all'accordo nazionale del 10.9.2020

Definizione del controllo della congruità

Il decreto definisce un sistema di verifica della congruità dell'incidenza della manodopera impiegata nella realizzazione di lavori edili eseguiti da imprese affidatarie, in appalto o subappalto, ovvero da lavoratori autonomi coinvolti nella loro esecuzione

Come avviene la
 verifica di congruità
 La verifica è eseguita
 in relazione agli indici
 minimi di congruità
 riferiti alle singole
 categorie di lavori,
 riportati nella Tabella
 allegata all'Accordo
 collettivo 10.9.2020
 ed al D.M. 25.6-2021

	CATEGORIE	Percentuali di incidenza minima della manodopera sul valore dell'opera
1	OG1 - nuova edilizia civile compresi Impianti e Forniture	14,28 %
2	OG1 - nuova edilizia industriale esclusi Impianti	5,36 %
3	ristrutturazione di edifici civili	22,00 %
4	ristrutturazione di edifici industriali esclusi Impianti	6,69 %
5	OG2 - restauro e manutenzione di beni tutelati	30,00 %
6	OG3 - opere stradali, ponti, etc.,	13,77%
7	OG4 - opere d'arte nel sottosuolo	10,82 %
8	OG5 - dighe	16,07 %
9	OG6 - acquedotti e fognature	14,63 %
10	OG6 - gasdotti	13,66%
11	OG6 - oleodotti	13,66%
12	OG6 - opere di irrigazione ed evacuazione	12,48 %
13	OG7 - opere marittime	12,16%
14	OG8 - opere fluviali	13,31 %
15	OG9 - impianti per la produzione di energia elettrica	14,23 %
16	OG10 - impianti per la trasformazione e distribuzione	5,36 %
17	OG12 - OG13 - bonifica e protezione ambientale	16,47%

Quali cantieri sono interessati dal controllo della congruità

La verifica della congruità si applica per :

- Tutti i lavori pubblici
- I lavori privati con valore pari o superiore ai 70.000 euro

Chi rilascia l'attestazione di congruità

L'attestazione di congruità è rilasciata, entro 10 giorni dalla richiesta, dalla Cassa Edile territorialmente competente, su istanza dell'impresa affidataria o del soggetto da esso delegato oppure dal committente (art. 4 DM n.143 del 25.6.2021).

Per Cassa Edile competente per territorio si intende la Cassa Edile della provincia dove è sito il cantiere.

Chi richiede l'attestazione di congruità

Per i lavori pubblici, la congruità dell'incidenza della manodopera sull'opera complessiva è richiesta dal committente o dall'impresa affidataria in occasione della presentazione dell'ultimo stato di avanzamento dei lavori da parte dell'impresa, prima di procedere al saldo finale dei lavori.

Per i lavori privati, la congruità dell'incidenza della manodopera deve essere dimostrata prima dell'erogazione del saldo finale da parte del committente. A tal fine l'impresa affidataria presenta l'attestazione riferita alla congruità dell'opera complessiva

(Art. 4 DM n.143 del 25.6.2021, 2° e 3° comma).

Cosa accade se non viene riscontrata la congruità

- E' previsto un meccanismo di regolarizzazione. La Cassa Edile invita l'impresa a regolarizzare la propria posizione entro il termine di 15 giorni, attraverso il versamento dell'importo corrispondente alla differenza di costo del lavoro necessaria per raggiungere la percentuale stabilita per la congruità. In mancanza di regolarizzazione, l'esito negativo della verifica della congruità riferita alla singola opera inciderà sul regolare rilascio del Durc all'impresa affidataria.

Flusso di informazioni per verifica della congruità

1° step



I dati del cantiere vengono inseriti tramite l'Osservatorio Cantieri

2° step



La CE verifica i dati comunicati in relazione al cantiere.
Dal controllo il cantiere può essere approvato, respinto o sospeso

3° step

Controllo con esito positivo



assegnazione codice
univoco cantiere



compilazione del MUT con
indicazione della manodopera
impiegata nel cantiere
codificato



3° step

Controllo con esito negativo per dati non suscettibili di variazione



codifica respinta



CE invia una mail con indicazione
del respingimento del cantiere

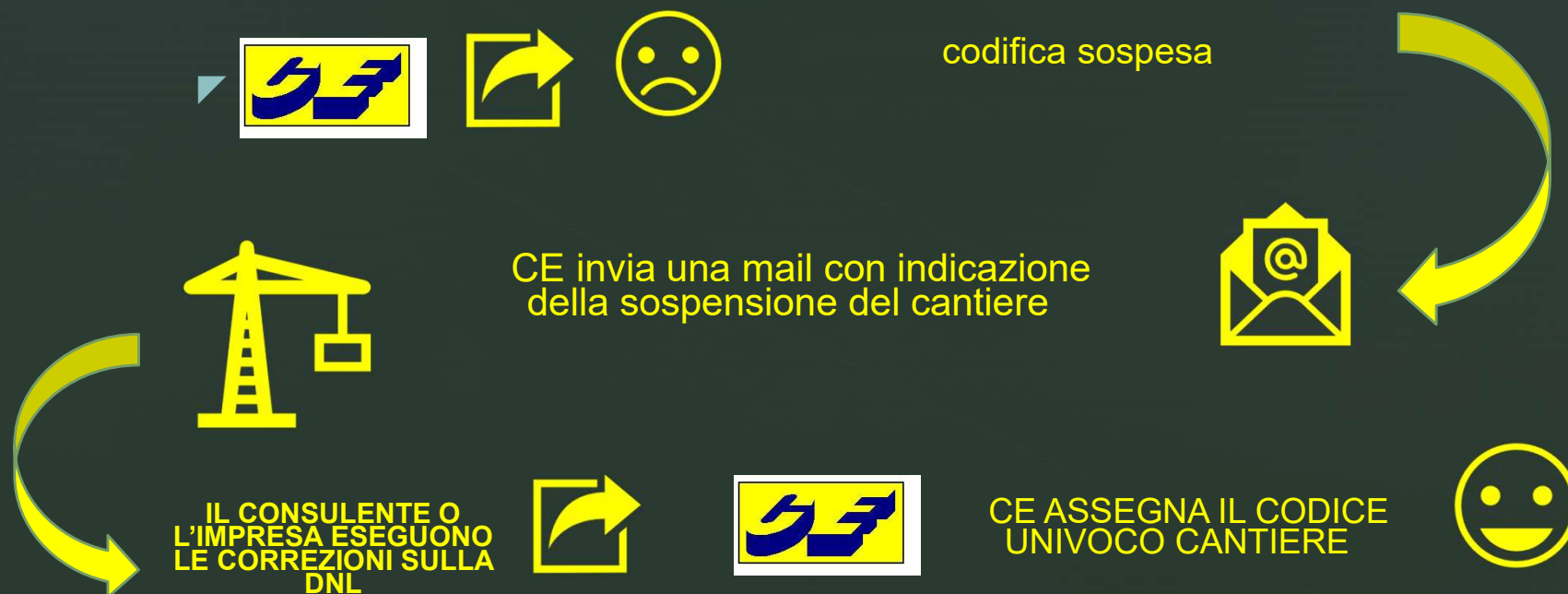


Nuovo caricamento del cantiere
tenuto conto delle indicazioni
contenute nella mail della Cassa Edile



3° step

Controllo con esito negativo per dati suscettibili di variazione





E' possibile variare una DNL inserita e non ancora validata ?

Si, ma attenzione non si possono modificare:

- a) tipo di lavoro;
- b) impresa dichiarante;
- c) dati appaltatore;
- d) tipologia del committente.

Viceversa per apportare modifiche ad una DNL validata è necessario

inserire una DNL integrativa.

Caricamento del cantiere (DNL) :
ingresso sull'Osservatorio cantieri da PORTALE UNICO

m.u.t.^{4.0} arco
Modulo Unico Telematico Casse Edili

Accesso Unico

Codice Fiscale

Password

[Password dimenticata?](#)

[Accedi](#)

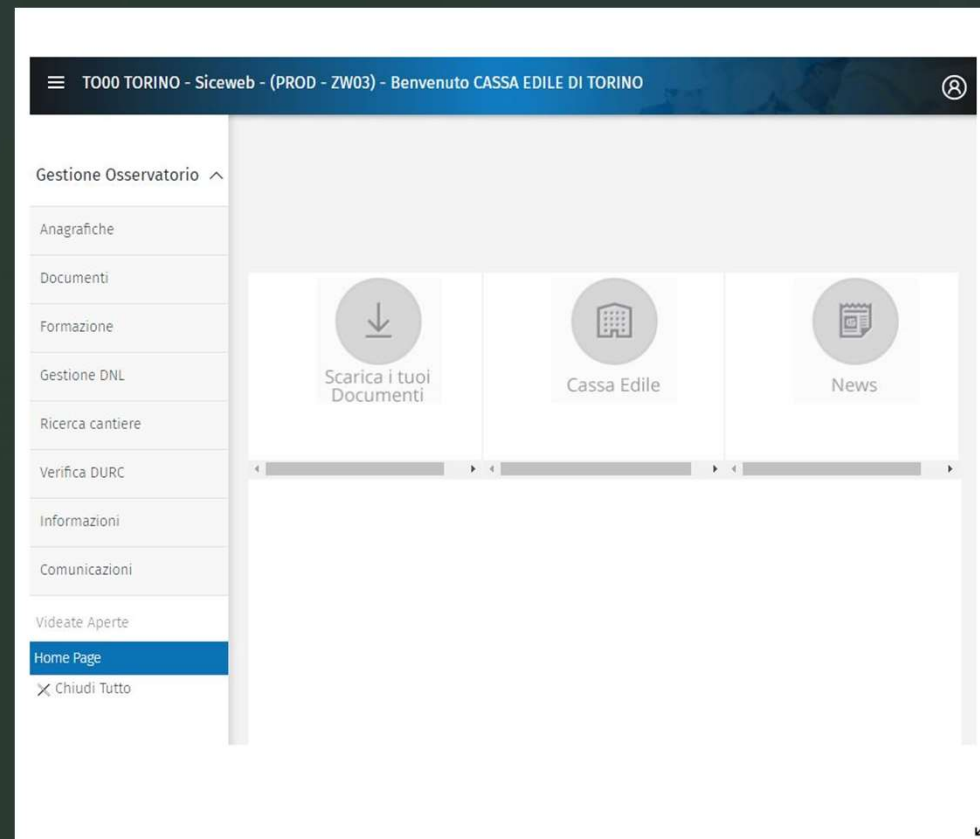
» Avvisi e Comunicazioni
» Specifiche tecniche

Come funziona? [Leggi qui](#)
Non sei iscritto? [Registrati](#)

Osservatorio cantieri – videata d'ingresso :

a) Ricerca Cantiere

b) Gestione DNL



Osservatorio cantieri – ricerca cantiere

TO00 TORINO - Siceweb - (PROD - ZW03) - Benvenuto CASSA EDILE DI TORINO

Ricerca Cantiere

[Pannello Ricerca](#)
[Cerca](#)
[Cantieri](#)
[Opzioni Ricerca](#)
[Visualizza](#)

Impresa Esecutrice: Provincia:

Committente Impresa: CAP: Indirizzo:

Codice Univoco:
☐ Includi Cantieri Conclusi
 ☐ Includi Cantieri Non Codificati

Lavori O Cantieri Trovati: **Riga 1 di 4** [Dettaglio Cantiere](#) [Opzioni](#)

Codice Univoco Cantiere	Tipo Lavoro	Cod. CE	Codice Impresa	Codice Fiscale Impresa Operante	Codice Fiscale Committente	Codice Cantiere CE	Indirizzo Cantiere	Data Inizio Lavori	Data Fine Lavori	CIG Cantiere	DNL
CNCE00022847941	Appalto	TO00	001840	01087000012	CLMLL68E55L219S		VIA CAUSTICO 2, 10...	23/08/2021	31/12/2021		✓
CNCE00022746515	Subappalto	TO00	001840	01087000012	80083010019		STRADA DEL DROS...	01/08/2021	31/12/2021		✓
CNCE00022723456	In proprio	TO00	001840	01087000012	01087000012		CORSO DANTE 50, 1...	01/08/2021	30/09/2021		✓
CNCE00022681886	Appalto	TO00	001840	01087000012	80083010019		VIA QUARELLO 19, 1...	01/08/2021	31/12/2021		✓



Ragione Sociale Committente	COLOMBARA LUISELLA	Importo Lavori Cantiere	
Indirizzo Committente	VIA PROVA 1, 10122, TORINO TO, ITALIA	Importo Complessivo Lavori	100.000,00
Ragione Sociale Impresa	ROSSI MARIO	Importo Lavori Edili Impresa	90.000,00
Ragione Sociale Appaltatore		Codice Fiscale Appaltatore	
Descrizione Cantiere	LAVORI PRIVATI		

Osservatorio cantieri – gestione DNL per caricare un nuovo cantiere

TO00 TORINO - Siceweb - (PROD - ZW03) - Benvenuto CASSA EDILE DI TORINO

Lista Denunce Nuovo Lavoro

Impresa Dichiarante: DNL dal: 27/06/2021 al: 27/09/2021 Provincia: Comune:
Committente:
Azienda / Ente: Ricerca un ente/impresa come committente Codice Univoco Cantiere: Vedi solo Ultime: ☐ Via:
Persona: Ricerca una persona come committente

Denuncia Nuovo Lavoro: **Riga 13**   **Menu DNL**

Protocollo DNL	Codice Impresa CE	Tipo di DNL	Codice Univoco Cantiere	Nuova	Consultazione	DNL	DNL Integrativa	Inizio Lavoro	Data Fine Lavoro	Stato Documento
TO/00825254	001840	Appalto	CNCE00022847941					23/08/2021	31/12/2021	Approvato
TO/00823257	001840	Subappalto	CNCE00022746515	Privato	TO			01/08/2021	31/12/2021	Approvato
TO/00821802	001840	In proprio	CNCE00022723456	Privato	TO	10.000,00	10/09/2021	01/08/2021	30/09/2021	Approvato
TO/00810288/001	001840	Appalto	CNCE00022681886	Privato	TO	200.000,00	08/09/2021	01/08/2021	31/12/2021	Approvato
TO/00810288	001840	Appalto	CNCE00022681886	Privato	TO	200.000,00	03/08/2021	01/08/2021	31/12/2021	Approvato

Ragione Sociale Impresa: Codice Fiscale Impresa:
Comune Cantiere: Cassa Edile DNL:
Numero Subappalti: Codice Cantiere CE:
Committente Opera:
Appaltatore: Notifica Preliminare Collegata:
Indirizzo Cantiere:
Descrizione Lavori:
Note Opera:

Osservatorio cantieri – inserimento provincia del cantiere

Verifica Competenza Cantiere ✕

Provincia

Comune

CAP

Impresa Operante

Inserimento Nuova DNL



- Tipo Lavoro ***
- ☐ Appalto
 - ☐ Subappalto
 - ☐ In proprio
 - ☐ Somministrazione / Distacco
 - ☐ Affidamento



Importazione Dati Da...

Ricerca Impresa (digitare Ragione Sociale, Codice Fiscale o Codice Impresa CE) e premere INVIO

Ragione Sociale			
Codice Fiscale		Impresa Estera solo CE <input type="checkbox"/>	Partita IVA <input type="checkbox"/>
Codice CE	TO00	Sede <input type="radio"/> Legale	Legale Rappresentante
Codice Iscrizione		<input type="radio"/> Amministrativa	



Indirizzo e Contatti dell'Impresa Dichiarante

Descrizione			
Tipo Via *	Indirizzo *	Civico *	
Provincia *	Comune *	CAP *	
Località			
Telefono	E-mail	Fax	
Cellulare	PEC		

Data Inserimento DNL

24/09/2021 00:00

Salva Bozza



Scelta tipo di lavoro

Inserimento Nuova DNL

Impresa Dichiarante Committenti Committente dell'opera Dati del Cantiere Imprese Subappaltatrici

Tipo Lavoro *

- ☒ Appalto
- ☐ Subappalto
- ☐ In proprio
- ☐ Somministrazione / Distacco
- ☐ Affidamento

[Importazione Dati Da...](#)

Ricerca Impresa (digitare Ragione Sociale, Codice Fiscale o Codice Impresa CE) e premere INVIO

ROSSI MARIO - 01087000012 - TO00 050050

Ragione Sociale: ROSSI MARIO

Codice Fiscale: 01087000012 Impresa Estera solo CE ☐ Partita IVA: 01087000012

Codice CE: TO00 Sede: ☒ Legale Legale Rappresentante

Codice Iscrizione: 050050 ☐ Amministrativa COGNOME E NOME

Indirizzo e Contatti dell'Impresa Dichiarante

VIA DEI MILLE 16, 10121, TORINO TO, ITALIA - 0118107574 - steffenino@cassaedile.torino.it

Descrizione

Tipo Via * VIA **Indirizzo *** DEI MILLE **Civico *** 16

Provincia * TO **Comune *** TORINO **CAP *** 10121

Località: FRAZIONE O CITTÀ ESTERA

Telefono: 0118107574 E-mail: steffenino@cassaedile.torino.it Fax: Fax

Cellulare: PEC: Data Inserimento DNL: 24/09/2021 00:00

[AVANTI >](#) [Salva Bozza](#)

Inserimento Nuova DNL

f4



Tipo
Lavoro *

- ☒ Appalto
- ☐ Subappalto
- ☐ In proprio
- ☐ Somministrazione / Distacco
- ☐ Affidamento

[Importazione Dati Da...](#)

Ricerca Impresa (digitare Ragione Sociale, Codice Fiscale o Codice Impresa CE) e premere INVIO

ROSSI MARIO - 01087000012 - TO00 050050

Ragione Sociale

ROSSI MARIO

Codice Fiscale

01087000012

Impresa Estera solo CE

☐

Partita IVA

01087000012

Codice CE

TO00

Sede

☒ Legale

Legale Rappresentante

Codice Iscrizione

050050

☐ Amministrativa

COGNOME E NOME

Indirizzo e Contatti dell'Impresa Dichiarante

VIA DEI MILLE 16, 10121, TORINO TO, ITALIA - 0118107574 - steffenino@cassaedile.torino.it

Descrizione

Tipo Via *

VIA

▼

Indirizzo *

DEI MILLE

Civico *

16

Provincia *

TO

▼

Comune *

TORINO

▼

CAP *

10121

▼

Località

FRAZIONE O CITTÀ ESTERA

Telefono

0118107574

E-mail

steffenino@cassaedile.torino.it

Fax

Fax

Cellulare

PEC

Data Inserimento DNL

24/09/2021 00:00

AVANTI >

Salva Bozza



Inserimento Nuova DNL

Impresa Dichiarante

Committenti

Committente dell'opera

Dati del Cantiere

Imprese Subappaltatrici

Tipologia Committente* ☒ Privato Cittadino ☐ Ente Pubblico / Stazione Appaltante ☐ Azienda Privata (Giuridica)

Ragione Sociale

Codice Fiscale

Impresa Estera (Solo CE)

Partita IVA

Indirizzo:

Provincia

Comune

CAP

Civico

Località

Contatti:

Telefono

E-Mail

Fax

Cellulare

PEC

Codice Fiscale*

Cognome*

Nome*

Selezione Dettaglio

Descrizione

Indirizzo:

PIAZZA

REPUBBLICA

Civico*

Località

Provincia*

TO

Comune*

COLLEGNO

CAP*

10093

FRAZIONE O CITTÀ ES.

Contatti:

Telefono

E-Mail

Fax

Cellulare

PEC

< INDIETRO

AVANTI >

Salva Bozza

Inserimento Nuova DNL

Impresa Dichiarante

Committenti

Committente dell'opera

Dati del Cantiere

Imprese Subappaltatrici

Tipologia Committente* ☐ Privato Cittadino ☒ Ente Pubblico / Stazione Appaltante ☐ Azienda Privata (Giuridica)

Inserire il Codice Fiscale per cercare l'ente Pubblico

Ragione Sociale*

Codice Fiscale*

Impresa Estera (Solo CE)

Partita IVA

Selezione Dettaglio

Descrizione

Indirizzo:

VIA

ROMA

Civico*

Località

Provincia*

TO

Comune*

COLLEGNO

CAP*

10093

FRAZIONE O CITTÀ ES.

Contatti:

Telefono

E-Mail

Fax

Cellulare

PEC

Inserire il Codice Fiscale per cercare il RUP/Responsabile/Dirigente dell'ente Pubblico o Stazione Appaltante

Codice Fiscale

Cognome

COGNOME RESPONSABILE AZIEN.

Nome

NOME RESPONSABILE AZIENDA

Selezione Dettaglio

Descrizione

Indirizzo:

Tipo Via

INDIRIZZO

Civico

Località

Provincia

Comune

CAP

FRAZIONE O CITTÀ ES.

Contatti:

Telefono

E-Mail

Fax

Cellulare

PEC

< INDIETRO

AVANTI >

Salva Bozza

Inserimento Nuova DNL

Impresa Dichiarante

Committenti

Committente dell'opera

Dati del Cantiere

Imprese Subappaltatrici

Tipologia Committente* ☐ Privato Cittadino ☐ Ente Pubblico / Stazione Appaltante ☒ Azienda Privata (Giuridica)

Ragione Sociale*

Codice Fiscale*

Impresa Estera (Solo CE)

Partita IVA

Selezione Dettaglio

Descrizione

Indirizzo:

VIA

DEI MILLE

Civico*

Località

Provincia*

TO

Comune*

TORINO

CAP*

10121

Contatti:

Telefono

E-Mail

Fax

Cellulare

PEC

Inserire il Codice Fiscale per cercare il responsabile dell'azienda

Codice Fiscale

Cognome

COGNOME RESPONSABILE AZIEN.

Nome

NOME RESPONSABILE AZIENDA

Selezione Dettaglio

Descrizione

Indirizzo:

Tipo Via

INDIRIZZO

Civico

Località

Provincia

Comune

CAP

FRAZIONE O CITTÀ ES.

Contatti:

Telefono

E-Mail

Fax

Cellulare

PEC

< INDIETRO

AVANTI >

Salva Bozza

Dati del cantiere – committente privato

Inserimento Nuova DNL

Impresa Dichiarante Committenti Committente dell'opera **Dati del Cantiere** Imprese Subappaltatrici

Cantiere oggetto della denuncia:

Codice Univoco Cantiere

Indirizzo * VIALE Indirizzo * PRIMO LEVI Civico * 1
Provincia * TO Comune * RIVOLI CAP * 10098
Località FRAZIONE O CITTÀ ESTERA

Dettagli sul lavoro eseguito dall'azienda dichiarante sul cantiere:

Descrizione Lavori da Denunciare (max 200 caratteri) * RIFACIMENTO DEL MANTO STRADALE

Data Inizio (Presunta) * 01/08/2021 Importo Complessivo Lavori (€) * 120.000,00
Data Fine (Presunta) * 30/09/2021 Importo Lavori Edili (al lordo dei subappalti) * 115.000,00
Attività Svolta * OG3 opere stradali, ponti etc.

N° Lavoratori Autonomi Massimo N° Imprese Massimo N° Operai Appross...
Codice Cantiere CE

Note

< INDIETRO AVANTI > Salva Bozza Salva DNL

- Dati del cantiere – in caso di committente pubblico occorre il CIG

Modifica DNL in Bozza TO/00829247

Impresa Dichiarante

Committenti


Committente dell'opera

Dati del Cantiere

Imprese Subappaltatrici

Cantiere oggetto della denuncia:

Codice Univoco Cantiere

Codice Identificativo Gara (CIG)* 

Indirizzo* VIALE Indirizzo* PRIMO LEVI Civico* 1

Provincia* TO Comune* RIVOLI CAP* 10098

Località

Dettagli sul lavoro eseguito dall'azienda dichiarante sul cantiere:

Descrizione Lavori da Denunciare (max 200 caratteri)*

Data Inizio (Presunta)* 01/08/2021 Importo Complessivo Lavori (€)*

Data Fine (Presunta)* 30/09/2021 Importo Lavori Edili (al lordo dei subappalti)*

Attività Svolta* OG3 opere stradali, ponti etc.

N° Lavoratori Autonomi N° Imprese N° Operai

Codice Cantiere CE


Note

< INDIETRO

AVANTI >

Salva Bozza

Salva DNL



Inserimento: imprese subappaltatrici

Inserimento Nuova DNL



# Seq	Ragione Sociale	Codice Fiscale	Partita IVA	Cod. Impresa
1	ASFLATI PROVA 1	09660490013	09660490013	
2	ASFALTI PROVA 2	06851490018	06851490018	

Cerca Impresa (Inserire il Codice Fiscale per cercare)

Ragione Sociale *	ASFALTI PROVA 2			
Codice Fiscale *	06851490018	Impresa Estera (solo CE)	<input type="checkbox"/>	Partita IVA 06851490018
Selezione Dettaglio	INSERIMENTO NUOVO INDIRIZZO			
Descrizione Dettaglio				
Indirizzo Sede	VIA	CASTELLO	1	Località FRAZIONE O CITTÀ ...
Provincia	TO	Comune RIVOLI	CAP	10098
Contatti: Telefono	Telefono	E-Mail	Fax	
Cellulare		PEC		

Dati del lavoro in subappalto:

Tipo Lavoro *	Subappalto	Impresa Attività Svolta *	OG3 opere stradali, ponti etc.
Data Inizio Presunta *	15/08/2021	Descrizione Lavori Subappalto *	SPARGIMENTO SABBIA SUL MANTO STRADALE
Data Fine Presunta *	20/08/2021		
Importo *	5.000,00	Lavoratore Autonomo	<input type="checkbox"/> Codice Cantiere CE

< INDIETRO

Salva Bozza

Salva DNL



Inserimento nuova denuncia lavoro in caso di somministrazione /distacco

Inserimento Nuova DNL

Impresa DichiaranteAppaltatoreCommittente dell'operaDati del CantiereImprese Subappaltatrici

Tipo Lavoro *

☐ Appalto

☐ Subappalto

☐ In proprio

☒ Somministrazione / Distacco

☐ Affidamento

Importazione Dati Da...

Ricerca Impresa (digitare Ragione Sociale, Codice Fiscale o Codice Impresa CE) e premere INVIO

Digitare ragione sociale o il codice impresa per eseguire la ricerca

Ragione Sociale

Codice Fiscale

Codice CE

Codice Iscrizione

Impresa Estera solo CE

☐ Partita IVA

Sede ☐ Legale ☐ Amministrativa

Legale Rappresentante

COGNOME E NOME

Indirizzo e Contatti dell'Impresa Dichiarante

Descrizione

Tipo Via *

Tipo Via

Indirizzo *

INDIRIZZO

Civico *

Provincia *

Comune *

CAP *

Località

FRAZIONE O CITTÀ ESTERA

Telefono

E-mail

Fax

Cellulare

PEC

Fax

Data Inserimento DNL

24/09/2021 00:00

AVANTI >

Salva Bozza

Inserimento: impresa dichiarante

Inserimento Nuova DNL



Tipo Lavoro *

- ☐ Appalto
- ☐ Subappalto
- ☐ In proprio
- ☐ Somministrazione / Distacco
- ☐ Affidamento

Importazione Dati Da...

Ricerca Impresa (digitare Ragione Sociale, Codice Fiscale o Codice Impresa CE) e premere INVIO

ROSSI MARIO - 01087000012 - TO00 000050

Ragione Sociale ROSSI MARIO

Codice Fiscale 01087000012 Impresa Estera solo CE ☐ Partita IVA ☐ 01087000012

Codice CE TO00 Sede ☒ Legale Legale Rappresentante

Codice Iscrizione 000050 ☐ Amministrativa COGNOME E NOME

Indirizzo e Contatti dell'Impresa Dichiarante

VIA DEI MILLE 16, 10121, TORINO TO, ITALIA - 0118107574 - steffenino@cassaedile.torino.it

Descrizione

Tipo Via * VIA Indirizzo * DEI MILLE Civico * 16

Provincia * TO Comune * TORINO CAP * 10121

Località FRAZIONE O CITTÀ ESTERA

Telefono 0118107574 E-mail steffenino@cassaedile.torino.it Fax Fax

Cellulare PEC

Data Inserimento DNL

24/09/2021 00:00

AVANTI >

Salva Bozza



Inserimento: appaltatore

Inserimento Nuova DNL



Tipologia Committente* ☒ Azienda Privata (Giuridica)

Ragione Sociale* GESTIONI CONTABILI SRL

Aggiorna Cancell

Codice Fiscale* 11780360019 Impresa Estera (Solo CE) ☐ Partita IVA 11780360019

Selezione Dettaglio INSERIMENTO NUOVO INDIRIZZO

Descrizione

Indirizzo* PIAZZA GRAN MADRE Civico* 25 Località
Provincia* TO Comune* TORINO CAP* 10121 FRAZIONE O CITTÀ ES...

Contatti: Telefono E-Mail Fax
Cellulare PEC

Inserire il Codice Fiscale per cercare il responsabile dell'azienda

Aggiorna Cancell

Codice Fiscale Cognome COGNOME RESPONSABILE AZIEN... Nome NOME RESPONSABILE AZIENDA

Selezione Dettaglio

Descrizione

Indirizzo: Tipo Via INDIRIZZO Civico Località
Provincia Comune CAP FRAZIONE O CITTÀ ES...

Contatti: Telefono E-Mail Fax
Cellulare PEC

< INDIETRO

AVANTI >

Salva Bozza

Inserimento: scelta del committente dell'opera

Inserimento Nuova DNL

Impresa
Dichiarante

Appaltatore

Committente
dell'opera

Dati
del Cantiere

Imprese
Subappaltatrici

Tipo Committente Principale

☐ Privato Cittadino ☐ Ente Pubblico / Stazione Appaltante ☐ Azienda Privata (Giuridica)

Aggiorna

Cancella

Denominazione Committente (Ragione Sociale o Cognome e Nome)

Codice Fiscale *

Partita IVA

Indirizzo Committente

Selezione Dettaglio

Descrizione

Tipo Via *

Indirizzo *

Civico *

Provincia *

Comune *

CAP *

Località

Telefono *

E-Mail *

Fax

E-Mail PEC

Cellulare

< INDIETRO

AVANTI >

Salva Bozza

Esempio di committente dell'opera: ente pubblico

Inserimento Nuova DNL

Impresa Dichiarante

Appaltatore

Committente dell'opera

Dati del Cantiere

Imprese Subappaltatrici

Tipo Committente Principale

☐ Privato Cittadino ☒ Ente Pubblico / Stazione Appaltante ☐ Azienda Privata (Giuridica)

Aggiorna

Cancella

Denominazione Committente (Ragione Sociale o Cognome e Nome)

Ragione Sociale *

COMUNE DI RIVOLI

Codice Fiscale *

00529840019

Committente Estero (solo CE) ☐

Partita IVA

Indirizzo Committente

Selezione Dettaglio

CORSO FRANCIA 98, 10098, RIVOLI TO, ITALIA

▼

Descrizione

Tipo Via *

CORSO

Indirizzo *

FRANCIA

Civico *

98

Provincia *

TO

Comune *

RIVOLI

CAP *

10098

Località

Località

Telefono *

01198574215

E-Mail *

comunerivoli@it

Fax

E-Mail PEC

Cellulare

< INDIETRO

AVANTI >

Salva Bozza

Inserimento: dati del cantiere

Inserimento Nuova DNL



Cantiere oggetto della denuncia:

Codice Univoco Cantiere	<input type="text"/>		
Codice Identificativo Gara (CIG) *	ZB7228CA4C		
Indirizzo *	BORG	Indirizzo *	DORA
Provincia *	TO	Comune *	RIVOLI
Località	FRAZIONE O CITTÀ ESTERA		
		Civico *	123
		CAP *	10098

Dettagli sul lavoro eseguito dall'azienda dichiarante sul cantiere:

Descrizione Lavori da Denunciare (max 200 caratteri) *	PREDISPOSIZIONE MARCIAPIEDE		
Data Inizio (Presunta) *	01/08/2021		
Data Fine (Presunta) *	Presunta	Importo Lavori Edili (al lordo dei subappalti) *	Euro
Attività Svolta *	OG3 opere stradali, ponti etc.		
N° Lavoratori Autonomi	Massimo	N° Imprese	Massimo
		N° Operai	Appross...
Codice Cantiere CE	<input type="text"/>		

Note

ATTENZIONE: Non è possibile inserire ulteriori livelli di subappalto con committente pubblico

< INDIETRO

Salva Bozza

Salva DNL



Inserimento denuncia nuovo lavoro in caso di affidamento

Inserimento Nuova DNL

Impresa Dichiarante Committenti Committente dell'opera Dati del Cantiere Imprese Subappaltatrici

Tipo Lavoro *

- ☐ Appalto
- ☐ Subappalto
- ☐ In proprio
- ☐ Somministrazione / Distacco
- ☒ Affidamento

Legame Di Affidamento

- ☐ Mandatario
- ☐ Mandante
- ☐ Consorzio
- ☐ Consorziato

Anagrafica Mandataria / Consorzio

Codice Fiscale

Ragione Sociale

[Importazione Dati Da...](#)

Ricerca Impresa (digitare Ragione Sociale, Codice Fiscale o Codice Impresa CE) e premere INVIO

Ragione Sociale

Codice Fiscale Impresa Estera solo CE ☐ Partita IVA

Codice CE Sede ☐ Legale ☐ Amministrativa

Legale Rappresentante

Codice Iscrizione

Indirizzo e Contatti dell'Impresa Dichiarante

Descrizione

Tipo Via * Tipo Via **Indirizzo *** **Civico ***

Provincia * **Comune *** **CAP ***

Località

Telefono E-mail Fax

Cellulare PEC

Data Inserimento DNL
24/09/2021 00:00

[AVANTI >](#) [Salva Bozza](#)

Inserimento legame di affidamento dell'impresa dichiarante (es: mandante)

Inserimento Nuova DNL

Impresa Dichiarante

Committenti

Committente dell'opera

Dati del Cantiere

Imprese Subappaltatrici

Tipo Lavoro *

- ☐ Appalto
- ☐ Subappalto
- ☐ In proprio
- ☐ Somministrazione / Distacco
- ☐ Affidamento

Legame Di Affidamento

- ☐ Mandatario
- ☒ Mandante
- ☐ Consorzio
- ☐ Consorziato

Anagrafica Mandataria/Consorzio

Codice Fiscale09660490013

Ragione SocialeASFLATI PROVA 1

Importazione Dati Da...

Ricerca Impresa (digitare Ragione Sociale, Codice Fiscale o Codice Impresa CE) e premere INVIO

ROSSI MARIO - 01087000012 - TO00 000050

Ragione SocialeROSSI MARIO

Codice Fiscale01087000012

Impresa Estera solo CE☐

Partita IVA☐ 01087000012

Codice CETO00

Sede☒ Legale

Legale Rappresentante

Codice Iscrizione000050

☐ Amministrativa

COGNOME E NOME

Indirizzo e Contatti dell'Impresa Dichiarante

VIA DEI MILLE 16, 10121, TORINO TO, ITALIA - 0118107574 - steffenino@cassaedile.torino.it

Descrizione

Tipo Via *VIA

Indirizzo *DEI MILLE

Civico *16

Provincia *TO

Comune *TORINO

CAP *10121

Località

FRAZIONE O CITTÀ ESTERA

Telefono0118107574

E-mailsteffenino@cassaedile.torino.it

Fax

Fax

Cellulare

PEC

Data Inserimento DNL

24/09/2021 00:00

AVANTI >

Salva Bozza

Inserimento: dati cantiere

Inserimento Nuova DNL



Cantiere oggetto della denuncia:

Codice Univoco Cantiere

Indirizzo * PIAZZA Indirizzo * ROSTA Civico * 111
Provincia * TO Comune * ROSTA CAP * 10090
Località FRAZIONE O CITTÀ ESTERA

Dettagli sul lavoro eseguito dall'azienda dichiarante sul cantiere:

Descrizione Lavori da Denunciare (max 200 caratteri) *

RIFACIMENTO PIAZZALE COMUNALE

Data Inizio (Presunta) * 01/08/2021 Importo Complessivo Lavori (€) * 15.000,00

Data Fine (Presunta) * 31/08/2021 Importo Lavori Edili (al lordo dei subappalti) * 14.000,00

Attività Svolta * OG2 restauro e manutenzione di beni tutelati

N° Lavoratori Autonomi Massimo N° Imprese Massimo N° Operai Appross...

Codice Cantiere CE

Note

< INDIETRO

AVANTI >

Salva Bozza

Salva DNL



Inserimento: imprese subappaltatrici

Inserimento Nuova DNL



# Seq	Ragione Sociale	Codice Fiscale	Partita IVA	Cod. Impresa
1				

Cerca Impresa (Inserire il Codice Fiscale per cercare)

Nuova

Elimina

Aggiorna

Ragione Sociale *

Codice Fiscale *

Impresa Estera (solo CE)

☐ Partita IVA

Selezione Dettaglio

Nessun Indirizzo memorizzato, selezionare INSERIMENTO NUOVO INDIRIZZO

Descrizione Dettaglio

Indirizzo Sede

Tipo Via

INDIRIZZO

CIVICO

Località

FRAZIONE O CITTÀ ...

Provincia

Comune

CAP

Contatti: Telefono

Telefono

E-Mail

Fax

Cellulare

PEC

Dati del lavoro in subappalto:

Tipo Lavoro *

Impresa Attività Svolta *

OG2 restauro e manutenzione di beni tutelati

Data Inizio Presunta *

Descrizione Lavori

Subappalto *

Data Fine Presunta *

Importo *

EURO

Lavoratore Autonomo

☐

Codice Cantiere CE

< INDIETRO

Salva Bozza

Salva DNL



Variazione DNL: percorso

TO00 TORINO - Siceweb - (PROD - ZW03) - Benvenuto CASSA EDILE DI TORINO

Lista Denunce Nuovo Lavoro

Impresa Dichiarante: DNL dal: 27/06/2021 al: 27/09/2021 Provincia: Comune: Via:

Comittente: Azienda / Ente: Ricerca un ente/impresa come committente

Persona: Ricerca una persona come committente

Codice Univoco Cantiere: Vedi solo Ultime: ☐ Sono state trovate 5 DNL

Denuncia Nuovo Lavoro: Riga 13

Menu DNL

- Nuova
- Consultazione
- DNL
- DNL Integrativa

Protocollo DNL	Codice Impresa CE	Tipo di DNL	Codice Univoco Cantiere	Privato	TO	Data Inizio Lavoro	Data Fine Lavoro	Stato Documento
TO/00825254	001840	Appalto	CNCE00022847941					Approvato
TO/00823257	001840	Subappalto	CNCE00022746515	Privato	TO	10/09/2021	01/08/2021	Approvato
TO/00821802	001840	In proprio	CNCE00022723456	Privato	TO	10/09/2021	01/08/2021	Approvato
TO/00810288/001	001840	Appalto	CNCE00022681886	Privato	TO	200.000.00	08/09/2021	01/08/2021
TO/00810288	001840	Appalto	CNCE00022681886	Privato	TO	200.000.00	03/08/2021	01/08/2021

Ragione Sociale Impresa: Codice Fiscale Impresa:

Comune Cantiere: Cassa Edile DNL:

Numero Subappalti: Codice Cantiere CE:

Comittente Opera:

Appaltatore: Notifica Preliminare Collegata:

Indirizzo Cantiere:

Descrizione Lavori:

Note Opera:



- Cantieri privati al di sotto dei 70 mila euro

La procedura di caricamento del cantiere dal MUT 4.0

M.U.T. CON_1269 - CASSA EDILE DELLA PROVINCIA DI TORINO

CASSA EDILE DI TORINO

Comunicati

Data Comunicato	Descrizione
13/09/2021 00:00	CONGRUITA CANTIERI

Denunce Da Compilare

Compila File Paghe Errori

Data Apertura	Codice Ditta	Anno	Periodo	Denominazione
21/09/2021 16:13	050040	2021	Luglio	CASSA EDILE TORINO

Tipo Denuncia: Base Stato Denuncia: Scaricata Stato Compilazione: Esito Paghe: Concluso Controlli Paghe: Errori Bloccanti

1) Denunce da compilare 2) Cliccare su impresa interessata (es: Cassa Edile Torino) 3) Compila

mut.4.0
TODCON_1269 CASSA EDILE
DI TORINO

Testata

Cantieri

- 001 RIFACIMENTO SCUOLA EDILE
- 002 LAVORI TEST LORE
- 003 CANTIERE TEST - RIFACIMENTO PIAZZALE DAVANTI CENTRO CONGRESS

Elenco dei lavoratori occupati

Riepilogo accantonamenti e contributi

Soci o Titolari, collab. Famil.

CASSA EDILE DELLA PROVINCIA DI TORINO

Concludi e invia | Ricarica

Avvisi | Errori

Ditta: 001840 ROSSI MARIO | Tipo: Base - Agosto 2021 | Aperta: 20/09/2021 14:45:01 | Scaricata: 22/09/2021 09:00:56

Cantieri - 001 RIFACIMENTO SCUOLA EDILE

Salva | Elimina | Strumenti

Cantieri online

Cantieri | Subappaltatori Cantiere | Lavoratori Del Cantiere | Altri Lav. non Dipendenti | Errori Scheda

Progr. Cantiere | **Denominazione cantiere** | **Codice Cantiere CE** | **Cantiere Generico**

001 | RIFACIMENTO SCUOLA EDILE | |

Cod. Univoco Cantiere

CNCE00022681886

Tipo Indirizzo | **Indirizzo Cantiere** | **Numero Civico**

VIA | QUARELLO | 19

Cod. Catastale Comune | **C.A.P. cantiere** | **Comune Cantiere** | **Provincia Cantiere**

? | 10135 | ? | TORINO | ? | TO - TORINO | ?

Località Cantiere

Mese Inizio | **Anno inizio** | **Giorno Inizio**

08 | 2021 | 01

Tipo Lavoro | **Tipo Committente** | **Attività 10/2007** | **Attività**

1 - Appalto | 2 - Committente Privato | 03 - Ristrutturazione di edifici |

Situazione Cantiere | **Giorno** | **Retr.imponibile Previd.**

1 - Normale Attività | 0 | 23886

Cantieri online

4) Cantieri

5) Strumenti => cliccare su Cantieri on line

mut.4.0
TOOCON_1269 CASSA EDILE
DI TORINO

Testata

Cantieri

- 001 RIFACIMENTO SCUOLA EDILE
- 002 LAVORI TEST LORE
- 003 CANTIERE TEST - RIFACIMENTO PIAZZALE DAVANTI CENTRO CONGRESS

Elenco dei lavoratori occupati

Riepilogo accantonamenti e contributi

Soci o Titolari, collab. FamL

CASSA EDILE DELLA PROVINCIA DI TORINO

Cantieri online

Concludi e invia Ricarica

Base - Agosto 2021 Aperta: 20/09/2021 14:45:01 Scaricata: 22/09/2021 09:00:58

Salva Elimina Strumenti

Codice	Descrizione
<input checked="" type="checkbox"/>	LAVORI PRIVATI FINO A 70.000 EURO : 99999
<input type="checkbox"/> CNCE00022681886	RIFACIMENTO SCUOLA EDILE - ID Cantiere: CNCE00022681886 - VIA QUARELLO 19 10135 TORINO (TO) - Committente: F.S.C. FORMAZIONE SICUREZZA COSTRUZIO CF: 80083010019
<input type="checkbox"/> CNCE00022723456	LAVORI TEST LORE - ID Cantiere: CNCE00022723456 - CORSO DANTE 50 10126 TORINO (TO) - Committente: ROSSI MARIO CF: 01087000012
<input type="checkbox"/> CNCE00022746515	CANTIERE TEST - RIFACIMENTO PIAZZALE DAVANTI CENTRO CONGRESSI - ID Cantiere: CNCE00022746515 - STRADA DEL DROSSO 105 10135 TORINO (TO) - Committente: F.S.C. FORMAZIONE SICUREZZA COSTRUZIO CF: 80083010019

Aggiungi Chiudi

Cantieri - 001 RIFACIMENTO SCUOLA EDILE

Cantieri Subappaltatori Cantiere

Progr. Cantiere

001

Cod. Univoco Cantiere

CNCE00022681886

Tipo Indirizzo

VIA

Cod. Catastale Comune

10135 TORINO

Località Cantiere

Mese inizio Anno inizio Giorno inizio

08 2021 01

Tipo Lavoro Tipo Committente Attività 10/2007 Attività

1 - Appalto 2 - Committente Privato 03 - Ristrutturazione di edifici c

Situazione Cantiere Giorno Retramponibile Previd.

1 - Normale Attività 0 23886

Provincia Cantiere

TO - TORINO

4) Cliccare sul cantiere interessato

5) Aggiungi

4.pdf - Adobe Acrobat Reader DC (64-bit)

File Modifica Vista Firma Finestra Aiuto

Home Strumenti 4.pdf x

1 / 1 55,2%

Accedi

mut.4.0
TOOCCON_1269 CASSA EDILE
DI TORINO

Testata

Cantieri

Elenco dei lavoratori occupati

Cerca...

Riepilogo accantonamenti e contributi

Soci o Titolari, collob. FamL

CASSA EDILE DELLA PROVINCIA DI TORINO

Concludi e invia Ricarica

Elita: 0015+3 ROSSI RARIO Tipo: Base - Agosto 2021 Aperta: 20/09/2021 14+5:01 Scaricata: 22/09/2021 09:00:55

Elenco dei lavoratori occupati - ANTAL PETRE

Nuovo Salva Duplica Elimina Strumenti

Scheda Anagrafica Malattia/Infortunio Previdenza Regol. Part-Time Fondo Sanitario **Cantieri del Lavoratore** Documenti Errori Scheda

+ Aggiungi

Codice	Descrizione
1	001 RIFACIMENTO SCUOLA EDILE
2	000
3	000
4	000
5	000

Cantiere Denominazione cantiere Cantiere Sospeso

Ore ordinarie Ore festività Imponibile G.N.F. Imponibile Previd. Accantonamento G.N.F.

Copyright Zucchetti P. MUT.

6) Elenco dei lavoratori occupati 7) Cantiere del lavoratore 8) Aggiungi 9) Cliccare su Cantiere [?]

mut^{4.0}
T000CON_1269 CASSA EDILE
DI TORINO

Testata

Cantieri

Elenco dei lavoratori occupati

Cerca...

Riepilogo accantonamenti e contributi

Soci o Titolari, collab. Famil.

CASSA EDILE DELLA PROVINCIA DI TORINO

Concludi e Invia Ricarica

Elenco dei lavoratori occupati - ANTAL P

Scheda Anagrafica Malattia/Inform

+ Aggiungi

Codice	Descrizione
1	001 RIFAC
2	000
3	000
4	000
5	000

Cantieri

Progr. Cantiere	Denominazione cantiere	Codice Cantiere CE	Tipo Record Cantiere	Cantiere Generico	Codice Geografico	Cod. Univoco Cantiere	ID Anagr. Cantiere	Riga Compilata	Tij In
001	RIFACIMENTO SCUOLA EDILE					CNCE00022681886		S	Vu
002	LAVORI TEST LORE					CNCE00022723456		S	CC
003	CANTIERE TEST - RIFACIMENTO PIAZZALE DAVANTI CENTRO CONGRESS					CNCE00022746515		S	ST

Chiudi

Cantiere Denominazione cantiere Cantiere Sospeso

Ore ordinarie Ore festività Imponibile G.N.F. Imponibile Previd. Accantonamento GNF

Copyright Zacchetti © M.U.T.

10) Selezionare il cantiere desiderato cliccando sulla relativa freccia

Esempio di calcolo della congruità per cantiere

Importo dei soli lavori edili del cantiere		180.000,00 €					
Inizio cantiere		01/11/2021					
Fine Cantiere		31/05/2022					
durata		7 mesi					
Tipo lavori OG1		14,28% di incidenza della manodopera					
Incidenza attesa		25.704,00 €					
MUT		Imponibile GNF operai	Imponibile GNF no dip.	Totale Imponibile	Incid. Costo 2,5	Andamento mensile	
nov-21		980,00 €	800,00 €	1.780,00 €	4.450,00 €	4.450,00 €	
dic-21		960,00 €	750,00 €	1.710,00 €	4.275,00 €	8.725,00 €	
gen-22		1.520,00 €	- €	1.520,00 €	3.800,00 €	12.525,00 €	
feb-22		910,00 €	650,00 €	1.560,00 €	3.900,00 €	16.425,00 €	
mar-22		990,00 €	500,00 €	1.490,00 €	3.725,00 €	20.150,00 €	
apr-22		1.320,00 €	1.250,00 €	2.570,00 €	6.425,00 €	26.575,00 €	
mag-22		1.390,00 €	550,00 €	1.940,00 €	4.850,00 €	31.425,00 €	

Qual è la Cassa Edile territorialmente competente ai fini della verifica della congruità ?

La Cassa Edile della provincia dove si trova il cantiere

Da quando è attiva la verifica di congruità della manodopera nei cantieri?

Per tutti i cantieri che hanno inizio attività dal 1 novembre 2021

Quali cantieri sono soggetti a verifica di congruità della manodopera ?

Tutti i cantieri pubblici e i cantieri privati con importo dell'opera pari o superiore ai 70 mila euro

Il limite dei 70 mila euro per i lavori privati si riferisce all'appalto complessivo o ai soli lavori edili ?

Il limite dei 70 mila euro per i lavori privati si riferisce all'appalto complessivo dei lavori



Cosa si intende per importo complessivo dei lavori ?

Nell'importo complessivo dei lavori occorre indicare l'ammontare complessivo dell'opera aggiudicata al netto dell'Iva e comprensivo anche degli eventuali importi non derivanti da lavorazioni edili.

Cosa si intende per lavori edili ?

Nel campo importo lavori edili occorre indicare l'ammontare del valore dei lavori edili al netto dell'Iva e comprensivo di subappalti, manodopera, materiali, noli a caldo e a freddo, somministrazioni e distacchi, oneri per la sicurezza ed eventuali quote relative a lavoratori autonomi edili. Sarà questo importo che verrà utilizzato ai fini del controllo della congruità della manodopera edile.

Per i lavori pubblici va inserito il CIG (codice identificativo gara) ?

Per i lavori pubblici l'indicazione del CIG è obbligatoria.



Se un'impresa è affidataria di più appalti in più cantieri sul territorio nazionale e risulta congrua in tutti i cantieri tranne uno, potrà ottenere il Durc-Online (DOL) ?

No, basterà la non congruità di un cantiere a determinare gli effetti negativi sul DOL per l'impresa affidataria.

La non congruità ha effetti soltanto sull'impresa affidataria e non sul subappaltatore, anche se la mancata denuncia in ore in Cassa Edile per il cantiere è riferibile a quest'ultimo ?

L'esito della verifica di congruità ha effetto soltanto sull'impresa affidataria che è comunque responsabile in solido con il subappaltatore per i trattamenti spettanti ai lavoratori impiegati nel subappalto.



L'impresa è risultata non congrua: come può integrare la manodopera mancante ai fini della regolarizzazione ?

L'impresa dovrà:

- inviare alle Casse le denunce integrative;
- Inserire le ore di personale non dipendente/inserire documentazione aggiuntiva comprovante l'esistenza di costi di manodopera non registrati;
- versare l'importo mancante;
- fornire la dichiarazione del direttore lavori nei casi di scostamento inferiore al 5%

L'importo del corrispondente alla differenza del costo della manodopera mancante al raggiungimento della congruità, versato dall'impresa per regolarizzare, come dovrà essere imputato ?

Nelle more di ulteriori indicazioni, tali somme saranno imputate ad un apposito fondo e saranno utilizzate per gli scopi statutari della Cassa secondo le indicazioni delle parti sociali nazionali.



Se in un cantiere edile risulta un'impresa inquadrata con il Ccnl metalmeccanico o altro Ccnl come deve essere trattato ai fini della verifica della congruità ?

Al momento dell'inserimento del cantiere, l'impresa affidataria (anche se non edile) dovrà indicare il valore complessivo dell'opera e il valore dei lavori edili sui quali verrà calcolata l'incidenza della manodopera. Le attività non edili non rilevano, pertanto, al raggiungimento della percentuale della congruità della manodopera edile. I lavori edili sono individuati dall'art. 2 del D.M. 143/2021 e comunque sono tutti quelli riferiti a imprese inquadrate o inquadrabili



In caso di ATI e consorzi chi inserisce il cantiere ?

In caso di ATI, qualora lo svolgimento dei lavori sia affidato pro quota alle varie imprese componenti l'ATI , sarà la mandataria a inserire il cantiere nel sistema, indicando le ulteriori imprese affidatarie con le rispettive quote di lavori, senza essere individuata quale unica impresa affidataria ai fini dei restanti adempimenti.

Pertanto in caso di mancato raggiungimento della congruità, la Cassa Edile dovrà verificare che ciascuna impresa affidataria componente l'ATI, singolarmente considerata, risulti congrua rispetto alla quota di lavori stessi affidati.



Laddove l'ATI decida di avvalersi per l'esecuzione dell'opera di una società consortile, indicata nella denuncia del cantiere, nel caso di mancato raggiungimento della congruità ne risponderà la società consortile stessa. Nel caso in cui il titolare del contratto di appalto con il committente sia un consorzio stabile sarà lui stesso il soggetto affidatario del contratto



Se i lavori riguardano un condominio (es. 110%) l'impresa dovrà inserire un unico cantiere oppure tanti cantieri quante sono le unità abitative ?

Nel caso in cui i lavori siano affidati dal condominio ad un'unica impresa o a più imprese affidatarie sarà l'impresa o le stesse imprese a inserire il cantiere o i singoli cantieri, riportando nel campo complessivo dell'opera l'importo indicato nella notifica preliminare.



Ai fini del raggiungimento della congruità, concorrono anche le ore di straordinario effettuate dai dipendenti delle imprese ?

Possono concorrere nella misura in cui trattasi di ore eccedenti quelle previste contrattualmente e siano adeguatamente comprovate mediante idonea documentazione. Risulta evidente che le ore straordinarie possono essere prese in considerazione, ai fini della verifica della congruità, solo a seguito della corretta e puntuale verifica ed applicazione delle circolari CNCE n. 792 e 797.



Nel caso in cui al termine dei lavori nessuno richiede la congruità la Cassa Edile cosà dovrà fare ?

Al termine dei lavori, in caso di mancata richiesta della congruità da parte dei soggetti abilitati, la Cassa invierà un alert all'impresa affidataria



Per info potete scrivere a

congruitacantieri@cassaedile.torino.it

Tel. 011 – 8107 590

Grazie per l'attenzione.